

# Gérer un site web WordPress utilisant le plugin Kajoom Framework



Logo du plugin Kajoom Framework pour WordPress.

[Kajoom Framework pour Wordpress](#) est un « plugin framework » apportant un ensemble de fonctionnalités de base à un site WordPress permettant notamment d'installer différents « packages » compatibles apportant chacun leurs fonctionnalités propres.

Si votre site web utilise Kajoom Framework, lisez-bien les informations particulières à savoir lors de l'utilisation de votre site WordPress avec ce plugin.

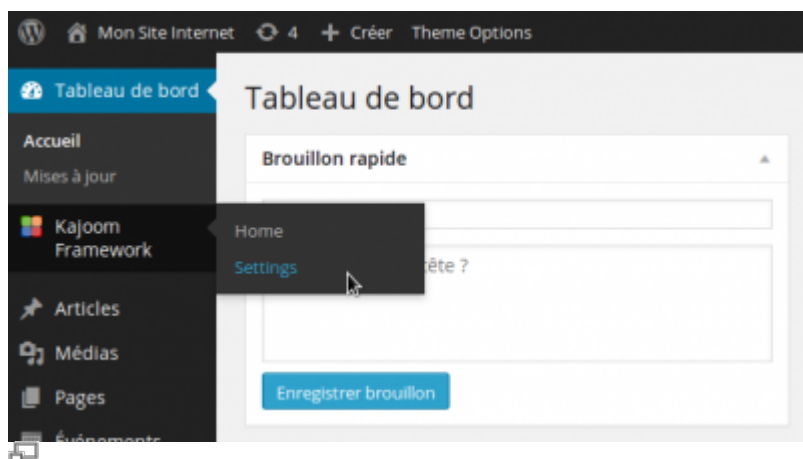
---

## Les particularités du Kajoom Framework pour WordPress

- Génère un menu « Kajoom Framework » dans l'administration de Wordpress, qui centralise les différentes informations et configurations du plugin et des packages.

---

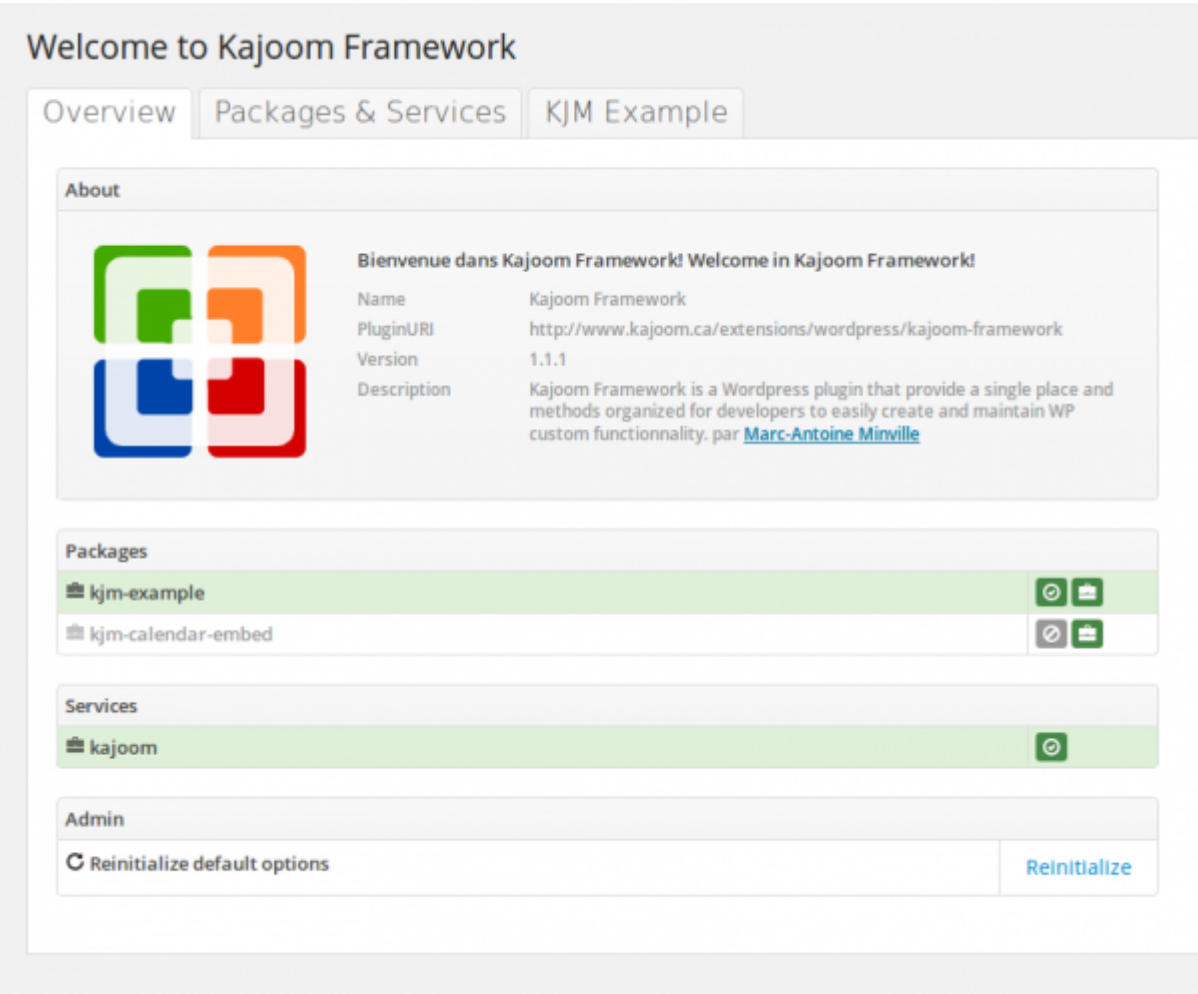
## Paramètres du plugin Kajoom Framework



Accéder aux paramètres du Kajoom Framework.

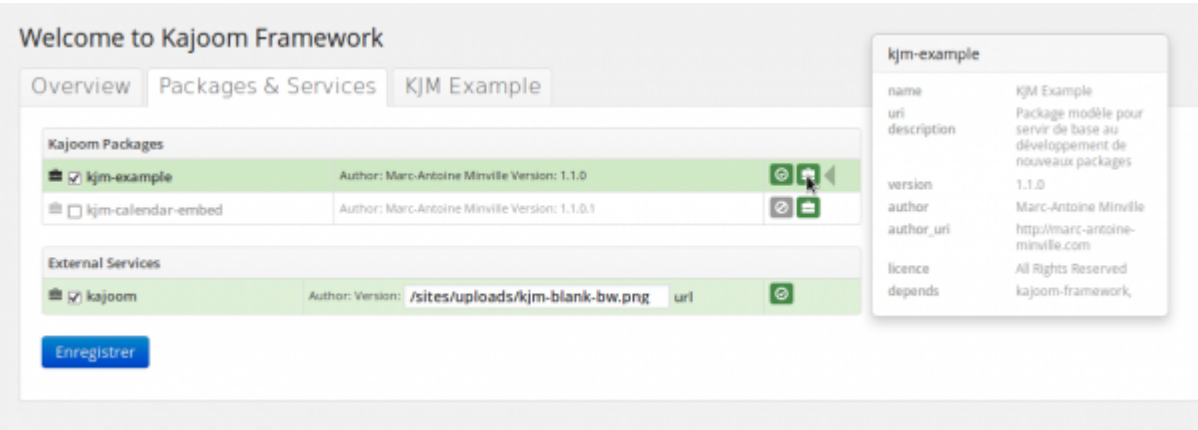
Pour accéder aux paramètres du plugin Kajoom Framework ou de l'un des Packages installée, rendez vous dans l'administration de votre site Wordpress, survolez le menu **Kajoom Framework** (à gauche), puis cliquez sur le sous-menu **Settings**.

Onglet d'accueil



Onglet d'accueil des paramètres du plugin Kajoom Framework.

Onglet des Packages et Services



Onglet des Packages et Services du plugin Kajoom Framework.

## Onglet des paramètres d'un Package

### Welcome to Kajoom Framework

Overview Packages & Services KJM Example

KJM Example :: Options

example_title:	<input type="text" value="My Example Title"/>
example_url:	<input type="text" value="http://www.example.url/"/>
Save Options	<input type="button" value="Save Options"/>

KJM Example :: Importer

Select Import File:	<input type="button" value="Parcourir..."/> Aucun fichier sélectionné.
Upload File	<input type="button" value="Upload File"/>
Import File:	<input type="button" value="v"/>
Import Data	<input type="button" value="Import Content"/>

KJM Example :: Exporter

Export Data	<input type="button" value="Export Content"/>
Export data:	

[Install task](#)



Onglet des paramètres d'un Package installé et activé (kjm-example).

## Voir aussi :

- [Packages pour le plugin Kajoom Framework](#)
- [Plugins WordPress](#)
- [Gestion d'un site web WordPress](#)
- [Site Web](#)

## Services reliés

- [kajoom.ca/services/conception](https://kajoom.ca/services/conception)
- [kajoom.ca/extensions/wordpress/kajoom-framework](https://kajoom.ca/extensions/wordpress/kajoom-framework)

Last  
update:  
2014/11/02 20:58 site\_web:wordpress:plugins:kajoom-framework [https://wiki.kajoom.ca/site\\_web/wordpress/plugins/kajoom-framework?rev=1414979922](https://wiki.kajoom.ca/site_web/wordpress/plugins/kajoom-framework?rev=1414979922)

---

From:  
<https://wiki.kajoom.ca/> - **Documentation de KAJOOM**

Permanent link:  
[https://wiki.kajoom.ca/site\\_web/wordpress/plugins/kajoom-framework?rev=1414979922](https://wiki.kajoom.ca/site_web/wordpress/plugins/kajoom-framework?rev=1414979922) 

Last update: **2014/11/02 20:58**