


Utiliser Microsoft Exchange



Microsoft Exchange™ est un des logiciels phares pour la synchronisation de données (courriels, contacts, calendriers, tâches, documents, etc.) entre plusieurs personnes. C'est probablement le logiciel le plus utilisé en entreprise à cette fin.

Utiliser Outlook Web App (OWA)


Se connecter à Outlook Web App

The screenshot shows the Outlook Web App login interface. On the left is a blue vertical bar with the Outlook logo (a white 'O' inside a blue square with an envelope icon). On the right, the text 'Outlook® Web App' is displayed in blue. Below this, there are two input fields: 'Adresse de messagerie :' and 'Mot de passe :'. At the bottom, there is a blue button with a right-pointing arrow and the text 'se connecter'.

L'adresse de connexion à votre compte OWA vous sera communiquée lors de la création initiale du compte.

Ajuster les paramètres de régionalisation

Lors de votre première connexion à un nouveau compte OWA, il vous sera demandé de spécifier vos préférences de fuseau horaire et de langue.



Chargement de OWA

Un indicateur de chargement s'affiche pendant que l'application de charge, qui ne devrait durer qu'une ou deux secondes, selon votre débit de connexion évidemment.

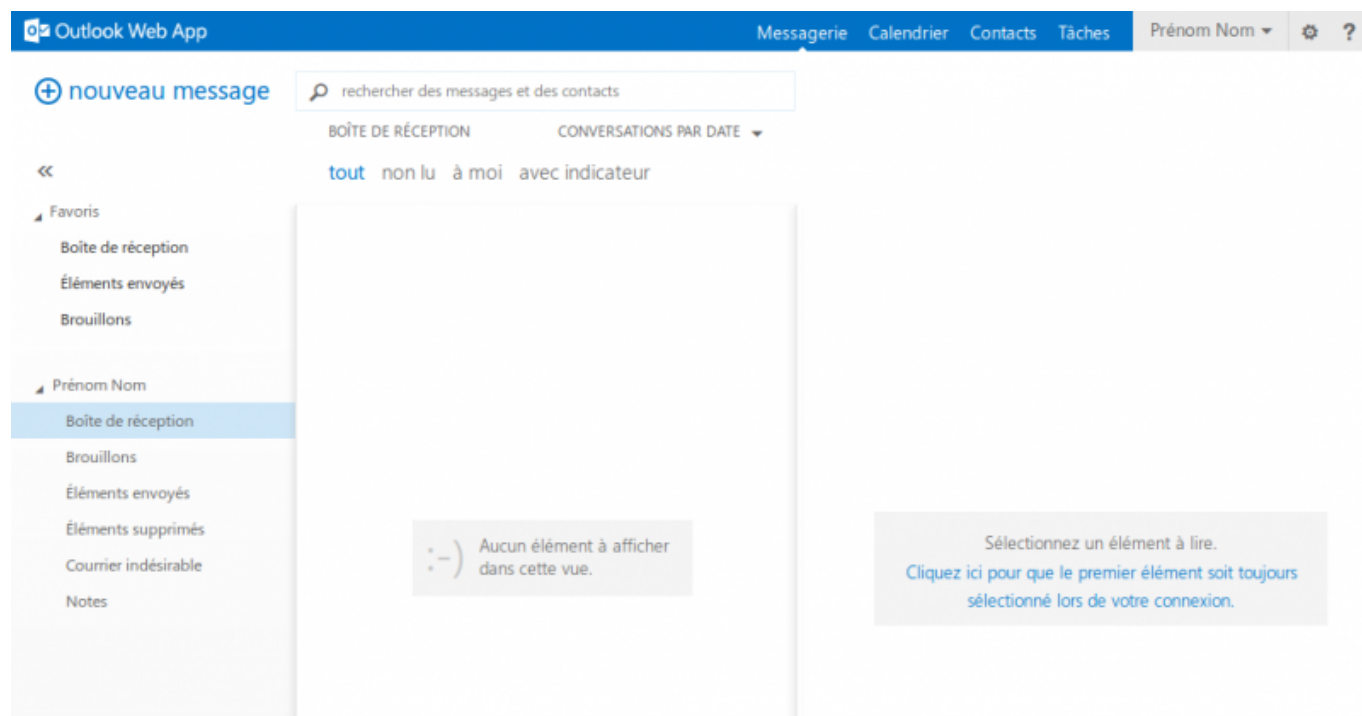
Outlook® Web App



Le démarrage est en cours...

Interface de OWA (Courriels)

Voici l'interface de Outlook Web App (Courriels) telle que vous la retrouverez avec un nouveau compte fraîchement créé et vide.



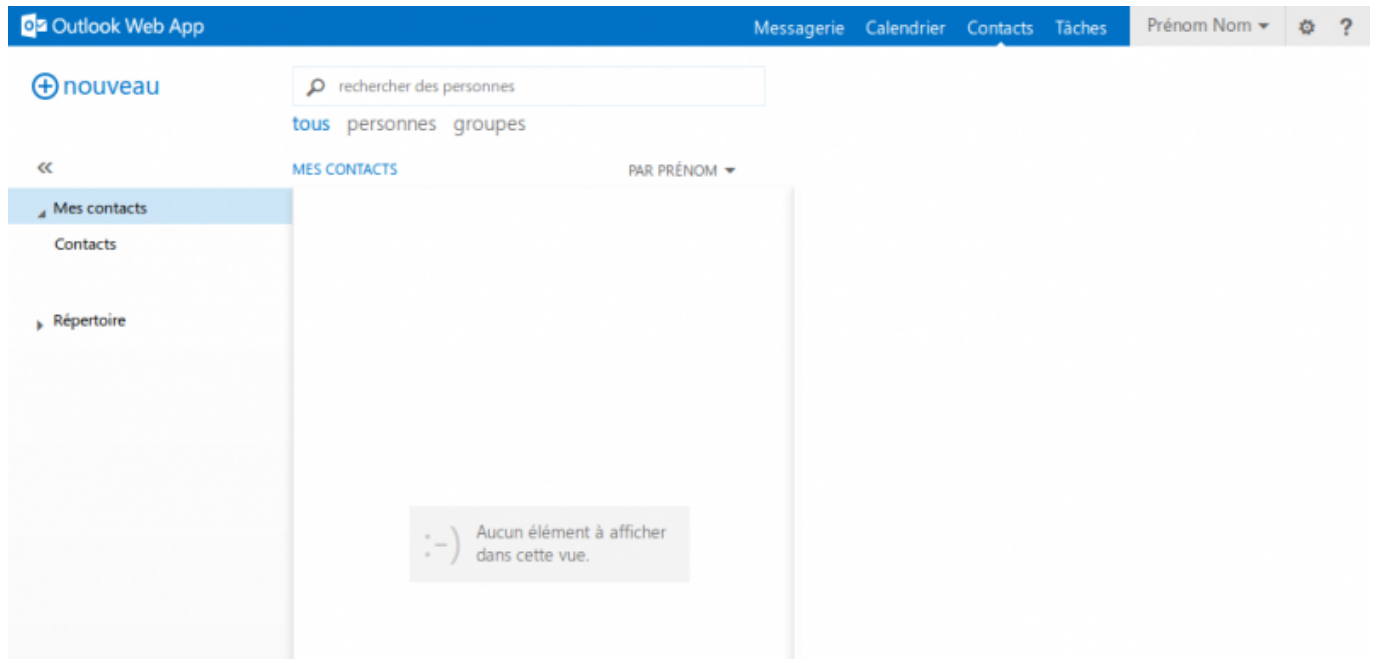
Interface Calendrier

Voici l'interface de Outlook Web App (Calendrier) telle que vous la retrouverez avec un nouveau compte fraîchement créé et vide.

The screenshot displays the Outlook Web App interface for the calendar. The top navigation bar features the 'Outlook Web App' logo and links to 'Messagerie', 'Calendrier', 'Contacts', and 'Tâches'. A user profile section on the right shows 'Prénom Nom' with a dropdown arrow, a settings gear icon, and a help question mark icon. The main content area is titled '2015 décembre' and includes a navigation bar with month links (janv, févr, mars, avr, mai, juin, juil, août, sept, oct, nov, déc) and a 'PARTAGER' button. A sidebar on the left contains a 'nouvel événement' button, a mini calendar for December 2015, and a list of calendars under 'MES CALENDRIERS' and 'AUTRES CALENDRIERS'. The main calendar grid shows days from Sunday to Saturday, with the 14th of December highlighted in blue. Navigation links for months and a 'PARTAGER' button are visible.

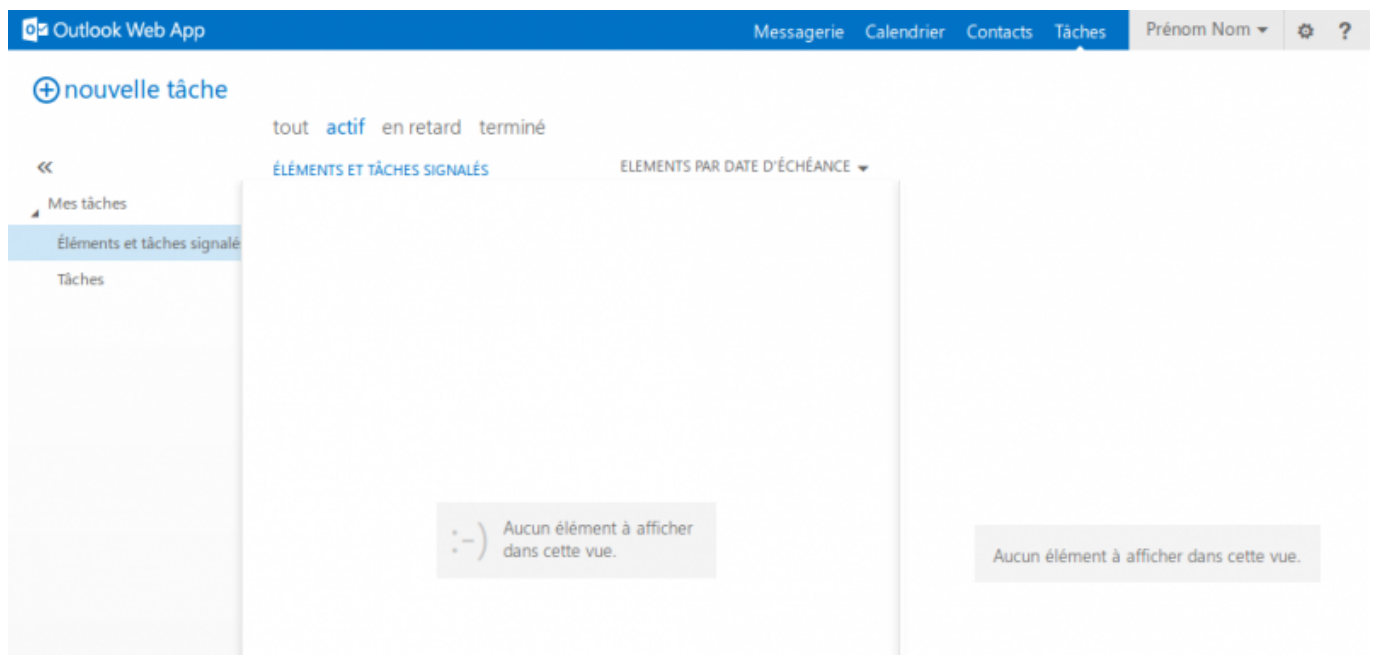
Interface Contacts

Voici l'interface de Outlook Web App (Contacts) telle que vous la retrouverez avec un nouveau compte fraîchement créé et vide.

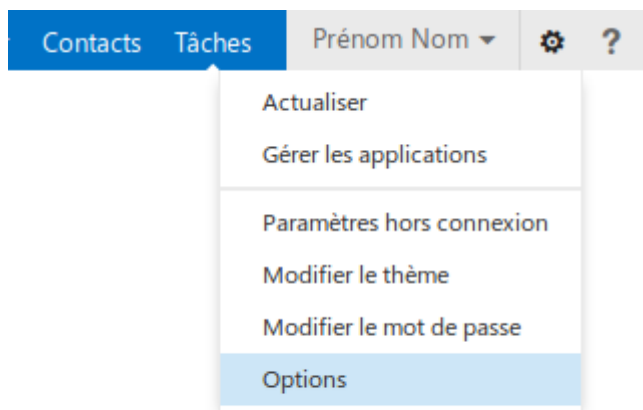


Interface Tâches

Voici l'interface de Outlook Web App (Tâches) telle que vous la retrouverez avec un nouveau compte fraîchement créé et vide.



Options



Menu Utilisateur

Pour en savoir plus

- [Microsoft Exchange Server \(fr.wikipedia.org\)](http://fr.wikipedia.org/wiki/Microsoft_Exchange_Server)
-

Voir aussi

- [Courriel Web](#)
 - [Utiliser le logiciel Outlook](#)
-

Service relié

- <http://www.kajoom.ca/services/hebergement#exchange>
-

From:
<https://wiki.kajoom.ca/> - **Documentation de KAJOOM**

Permanent link:
<https://wiki.kajoom.ca/courriel/exchange?rev=1450083470>

Last update: **2015/12/14 03:57**

