

Gérer un site web WordPress utilisant le thème Striking



Exemple de présentation avec le thème Striking.

Striking est un « theme framework » commercial pour WordPress permettant de réaliser toutes sortes de designs de sites web et apportant une foule de fonctionnalités pratiques. Si votre site web utilise Striking, lisez-bien les informations particulières à savoir lors de l'utilisation de votre site WordPress.

Pour en savoir plus sur Striking, voici des références vers le site de l'auteur (Kaptinlin) :

- [Le démonstrateur de Striking](#)
- [Le forum de support \(en anglais seulement\)](#)

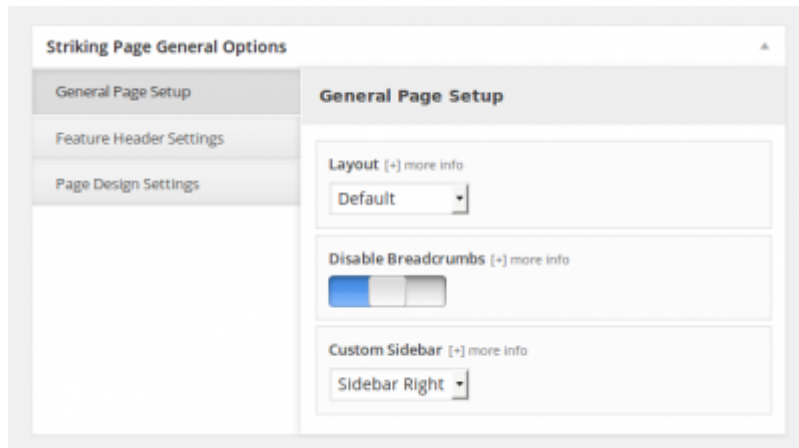
Les particularités de Striking

- Un « slider » disponible sur chaque page ou article du site, qu'on peut personnaliser à souhaits
- Des « sidebar » modifiables sur chaque page du site, comme pour le slider
- Une multitude d'options dans la page de configuration de Striking

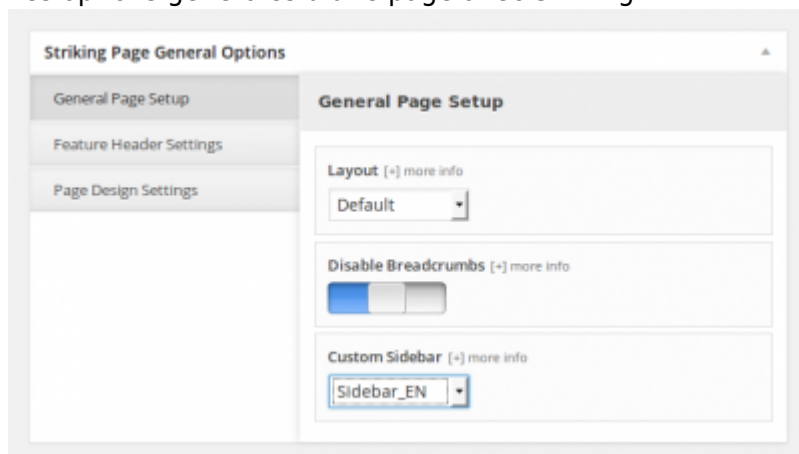
Ajouter un article avec Striking

Options générales de page de Striking

La base du processus reste la même que pour un article WordPress normal, mais Striking ajoute quelques options qui peuvent être définies sur chaque article de blogue.



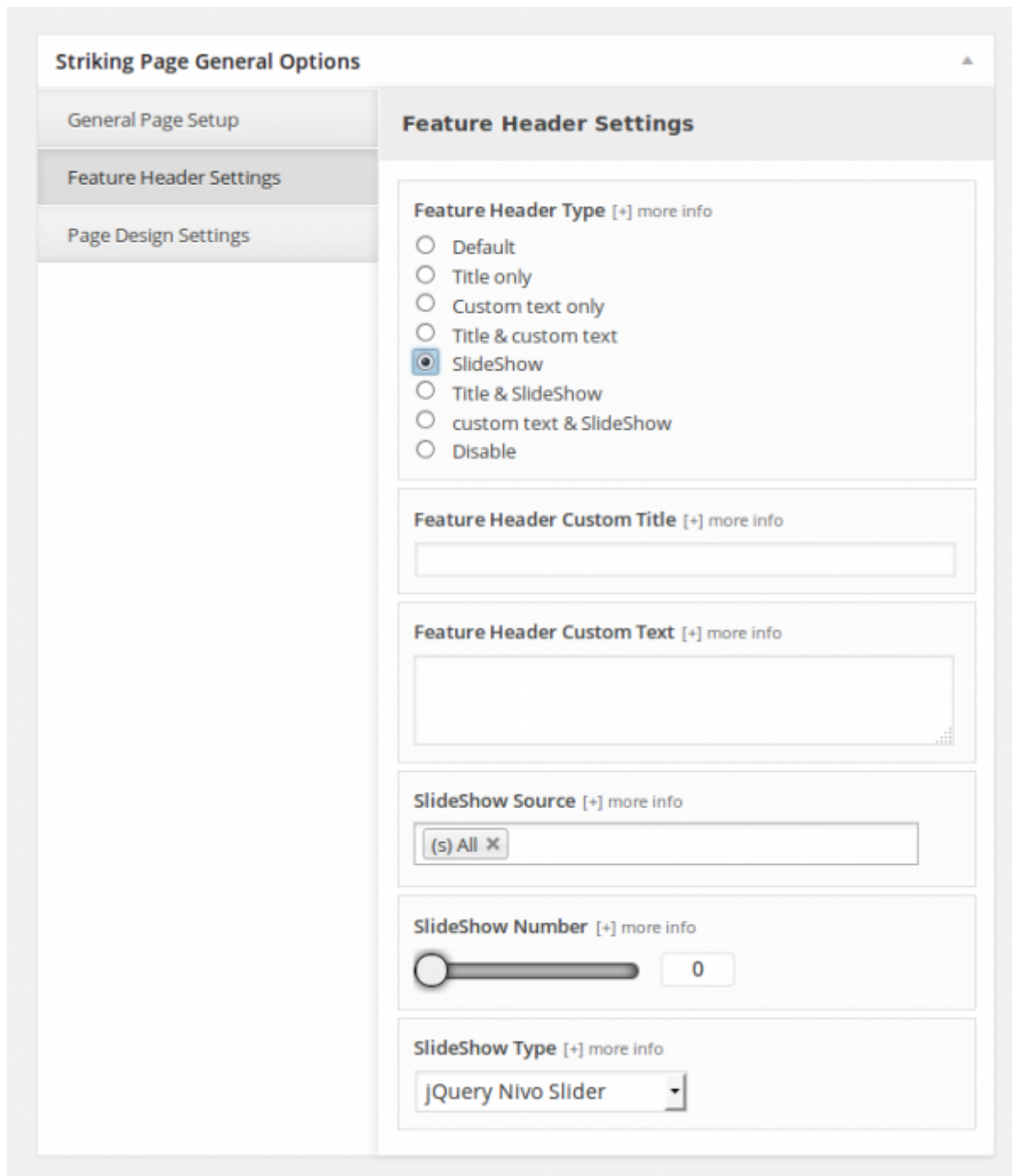
Les options générales d'une page avec Striking.



Modifier la sidebar utilisée sur la page, ici « Sidebar_EN ».

Afficher un « Slideshow » dans l'entête de page

Pour afficher un « Slideshow » d'image en haut de la page, n'oubliez pas d'activer la case « **Slideshow** » sous l'onglet **Feature Header Settings**.



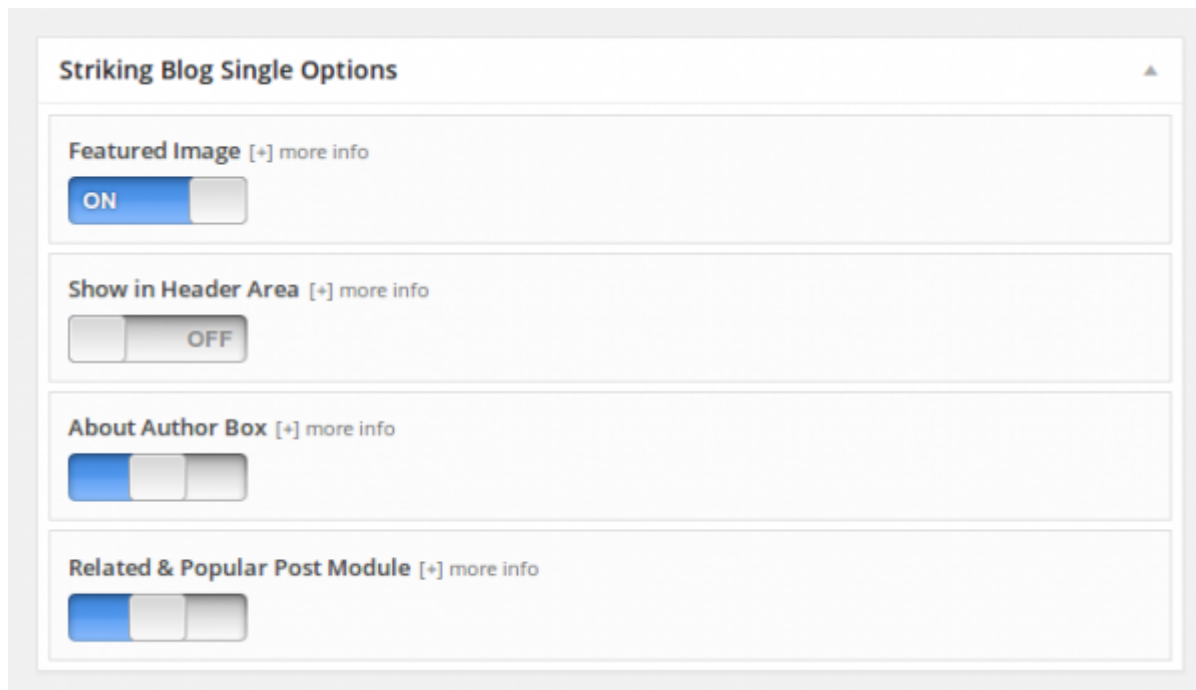
The screenshot shows the 'Striking Page General Options' settings page. On the left is a sidebar with three tabs: 'General Page Setup', 'Feature Header Settings' (which is active), and 'Page Design Settings'. The main content area is titled 'Feature Header Settings' and contains several configuration options:

- Feature Header Type** [+] more info: A list of radio buttons with 'SlideShow' selected.
 - ☐ Default
 - ☐ Title only
 - ☐ Custom text only
 - ☐ Title & custom text
 - ☒ SlideShow
 - ☐ Title & SlideShow
 - ☐ custom text & SlideShow
 - ☐ Disable
- Feature Header Custom Title** [+] more info: An empty text input field.
- Feature Header Custom Text** [+] more info: A larger empty text area.
- SlideShow Source** [+] more info: A text input field containing '(s) All' with a clear button (X).
- SlideShow Number** [+] more info: A slider control set to 0.
- SlideShow Type** [+] more info: A dropdown menu showing 'jQuery Nivo Slider'.



L'onglet pour activer un « slideshow » dans le haut de la page avec Striking.

Quelques options additionnelles pour votre article



Options d'article de blogue avec Striking.

Voir aussi :

- [Gestion d'un site web WordPress](#)
- [Site Web](#)

Services reliés

- kajoom.ca/services/conception

From:

<https://wiki.kajoom.ca/> - **Documentation de KAJOOM**

Permanent link:

https://wiki.kajoom.ca/site_web/wordpress/themes/striking



Last update: **2014/11/03 10:08**